■ご利用方法 How to use our service (Free Wi-Fi connection service) / 이용방법 / 利用方法 / 使用方法 / วิธีการใช้บริการของเรา (บริการเชื่อมต่อ Wi-Fiฟรี)

1 設定をタップします

Tap on "Settings".
'설정'을 누릅니다.
轻触"设置"。
แตะที่ "ตั้งค่า"

2 「Wi-Fi」をタップし、オンにします。

Tap on "Wi-Fi" and turn this function on.
'Wi-Fi'를 눌러 켭니다.
轻触"Wi-Fi"，设为打开。
แตะที่ "Wi-Fi" และเปิดฟังก์ชั่นนี้

3 ネットワーク一覧から「Sapporo_City_Wi-Fi」を選択します

Choose "Sapporo_City_Wi-Fi" from the list of networks.
네트워크 목록에서 'Sapporo_City_Wi-Fi'를 선택합니다.
从网络列表中选择"Sapporo_City_Wi-Fi"。
由網路一覽中選擇 Sapporo_City_Wi-Fi。
เลือก "Sapporo_City_Wi-Fi" จากรายการของเครือข่าย

1 ポータル画面の表示

ブラウザを起動しポータル画面を表示後、「インターネットに接続する」をタップ
※ポータル画面上部で言語選択可能

Display our portal screen
Start your internet browser and display our portal screen. Then click on the 'Connect to the Internet' button.
* You can change to your preferred language on the upper part of the portal screen.
포털 화면 표시하기
인터넷을 시작하여 포털 화면을 표시하십시오. '인터넷 연결하기'를 탭하다. 포털 화면 상부에서 언어선택 가능.
显示Portal画面
启动浏览器，显示Portal画面后，点击「连接到互联网」。
※可在Portal画面上部选择语言。
顯示Portal畫面
啟動瀏覽器，顯示Portal畫面後，點擊「連接網際網路」。
※可在Portal畫面上部選擇語言。
แสดงหน้าจอพอร์ทัล
เริ่มการใช้งานเบราว์เซอร์ของคุณ และแสดงหน้าจอพอร์ทัล จากนั้นคลิกที่ปุ่ม 'Connect to the Internet'
* คุณสามารถเปลี่ยนภาษาที่ต้องการได้จากส่วนบนของหน้าจอพอร์ทัล

2 利用登録の開始

「利用登録」をタップ

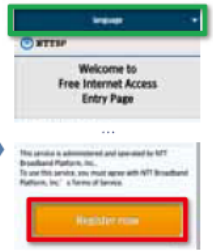

Register for use
Click on the 'Register for use' button.
이용등록 시작하기
'이용등록'을 탭한다.
开始利用登录
点击「利用登录」。
開始利用登錄
點擊「利用登錄」。
เริ่มการลงทะเบียนใช้งาน
คลิกที่ปุ่ม 'ลงทะเบียนใช้งาน'

3 利用規約の確認・同意

利用規約を確認し、同意する場合は「同意する」をタップ

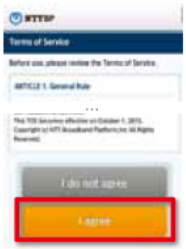

Read and agree to our terms of use
After reading the terms for using our service, click on the 'I agree' button.
이용규약 확인 및 동의
이용규약을 확인하고, 동의하는 경우 '동의한다'를 탭한다.
确认并同意利用条款
阅读利用条款，如果同意，点击「同意」。
確認並同意使用條款
閱讀使用條款，如果同意，點擊「同意」。
อ่านและยอมรับเงื่อนไขของเราในการใช้งาน
หลังที่อ่าน 'ข้อตกลงในการใช้งาน' แล้ว ให้คลิก 'ยินยอม'

4 メールアドレスの登録

メールアドレスを入力し、確認後に「登録」をタップ

Register an e-mail address
Enter your e-mail address and then click on the 'Register' button.
이메일주소 등록하기
이메일주소를 입력하고 확인한 후 '등록'을 탭한다.
使用邮箱地址登录
输入邮箱地址，确认后点击「登录」。
使用郵箱位址登錄
輸入郵箱位址，確認後點擊「登錄」。
ลงทะเบียนอีเมลล์ที่ต้องการใช้งาน
กรอกที่อยู่อีเมล และคลิกที่ปุ่ม 'ลงทะเบียน'

5 セキュリティレベルの確認・同意

セキュリティレベルを確認し、同意する場合は「同意する」をタップ

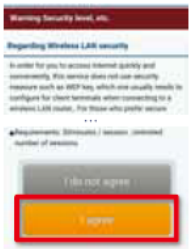

Check and agree to the security level
Read about the security level offered by our service. Then click on the 'I agree' button.
보안등급 확인 및 동의
보안등급을 확인하고, 동의하는 경우 '동의한다'를 탭한다.
确认并同意安全等级
确认安全等级，如果同意，点击「同意」。
確認並同意安全等級
確認安全等級，如果同意，點擊「同意」。
ตรวจสอบและยอมรับในระดับความปลอดภัย
ให้อ่านเกี่ยวกับระดับความปลอดภัยที่ให้บริการ หลังที่อ่าน 'ยินยอม'

6 接続完了

インターネット接続が完了

Complete the connection
That's all the steps there are to connect to the Internet.
연결 완료
인터넷 연결이 완료되다.
连接完成
互联网连接完成。
連接完成
互聯網連接完成。
ดำเนินการเชื่อมต่อเสร็จสิ้น
ขั้นตอนการเชื่อมต่ออินเทอร์เน็ต

ご利用条件	●1回につき30分までとなります（1日何回でも利用可）。 ●どなたでも無料でご利用いただけます。 ●利用者登録は365日間有効です。
Use Conditions	●Each use lasts up to 30 minutes (Usable as many times a day as you like). ●Anyone can use the service free of charge. ●User registration is valid for 365 days.
이용 조건	● 1회에 30 분까지입니다(하루에 몇 번이라도 이용 가능). ● 누구라도 무료로 이용할 수 있습니다. ●이용자 등록은 365일간 유효합니다.
使用条件	●每次限使用30分钟（1天内可以重复使用多次）。 ●任何人均可免费使用。 ●使用者注册在365日内有效。
使用條件	●每次連結上限30分鐘（每日不限次數）。 ●任何人都可免費使用。 ●使用者登錄有效期限為365天。
เงื่อนไขในการใช้งาน	● การใช้งานแต่ละครั้งใช้ได้ 30 นาที (ใช้ได้หลายครั้งต่อวันตามที่คุณต้องการ) ● ทุกคนสามารถใช้บริการโดยไม่เสียค่าใช้จ่าย ● การลงทะเบียนของผู้ใช้จะใช้งานได้เป็นเวลา 365 วัน

■お問い合せコールセンター

Contact	●Call Center	●Email address
문의	●콜센터	●메일주소
咨询	●客服中心	●电子邮件地址
連絡我們	●客服中心	●電子郵件
ติดต่อ	●ศูนย์รับแจ้ง:	●อีเมล์:

0570-015-152 (9:00～18:00)
wi-fi_support@star.ocn.ne.jp